Free Downloads of Build Instructions,
Assembly Booklets & How To Guides

**BuildInstructions.com**

# WARHAMMER®

## BRETONNIAN BATTALION

## BATTAGLIONE BRETONIANO

## BATAILLON BRETONNIEN

## MESNADA BRETONIANA

## STREITMACHT VON BRETONIA

## ブレトニア　コアアーミー ボックス

**ENGLISH** • Before assembling your model kit, read through these instructions carefully. To assemble this kit you will need some suitable adhesive for the metal or plastic parts and a sharp modelling knife. A pair of clippers can also be useful when removing the components from the sprue. Carefully clean off any plastic mould lines and injection markings using a modelling knife (remember to make cuts away from your body and fingers). Adult supervision is recommended when using adhesive and tools.

**ITALIANO** • Prima di assemblare il modello, leggete attentamente queste istruzioni. Per assemblarlo, avrete bisogno di colle adatte per i componenti in metallo e plastica e di un coltellino da modellismo affilato. Possono essere utili anche un paio di tronchesine quando si rimuovono i componenti dallo sprue. Ripulite attentamente qualsiasi linea e stogo di fusione con un coltellino da modellismo affilato (ricordatevi di usarlo verso l'esterno, lontano dal corpo e dalle dita). Si raccomanda la supervisione di un adulto quando si utilizzano colle e strumenti da modellismo.

・日本語・ 組み立て説明をよくお読みになってから、このキットを組み立てて下さい。このキットを組み立てるには、メタルパーツやプラパーツに適した接着剤各種とモデリングナイフが必要です。ニッパーも用意しておくと、ランナーからパーツを切り離す時に便利です。モデリングナイフを使って、バーティングラインやバリを丁寧に削り取って下さい（体や手とは反対方向に刃を向けるようにして下さい）。保護者の監督のもとで、接着剤や工具を使用することをおすすめします。

**FRANÇAIS** • Lisez attentivement ces instructions avant de commencer l'assemblage de votre maquette. Vous aurez besoin pour ce faire de colle adaptée pour les éléments en plastique ou en métal, ainsi que d'un couteau de modélisme. Une paire de pinces coupantes pourra être également utile pour détacher les éléments de leur grappe. Enlevez les traces de moulage et d'injection à l'aide d'un couteau de modélisme (n'oubliez pas de toujours couper vers l'extérieur, jamais vers vous). L'utilisation d'outils ou de colle doit se faire sous la surveillance d'un adulte.

**ESPAÑOL** • Antes de montar este kit, lee las instrucciones cuidadosamente. Para el montaje necesitas un pegamento para los componentes de metal y plástico y una cuchilla de modelismo. También puedes usar unas tenacillas para desmontar los componentes de la matriz. Retira las líneas de molde y rebabas con la ayuda de una cuchilla de modelismo (para evitar accidentes, recuerda siempre hacerlo en dirección contraria a tu cuerpo). Se recomienda la supervisión de un adulto al usar el pegamento y las herramientas.

**DEUTSCH** • Vor dem Zusammenbau deines Modells solltest du dir dieses Bauanleitung genau durchlesen. Um diesen Bausatz zusammenzubauen, benötigst du passenden Klebstoff für die Metall- und Plastikteile sowie ein scharfes Bastelmesser. Eine Kneifzange ist ebenfalls nützlich. Entferne die Einzelteile mit der Kneifzange aus dem Gussrahmen und säubere sie mit dem Bastelmesser sorgfältig von allen Gussgraten und -resten (denk daran, immer von Körper und Fingern weg zu schneiden!). Kinder sollten Klebstoff und Werkzeuge nur unter Aufsicht eines Erwachsenen verwenden.

• KEY • LEGENDE • CLAVE • LÉGENDE • LEGENDA • アイコン解説 •

• DO NOT GLUE! • NE PAS COLLER! • NO PEGAR • NICHT KLEBEN! • NON INCOLLARE • 接着しないで下さい。•

• USE SUITABLE ADHESIVE • • UTILISEZ UNE COLLE ADAPTÉE • • USA UN PEGAMENTO ADECUADO • • PASSENDEN KLEBER VERWENDEN • • USARE UNA COLLA ADATTA • • 適切な接着剤をご使用下さい。•

• CUT HERE • COUPER ICI • CORTAR POR AQUÍ • HIER SCHNEIDEN • TAGLIARE QUI • ここを切り離して下さい。•

• OPTIONAL EXTRAS • • OPTIONS SUPPLÉMENTAIRES • • EXTRAS OPCIONALES • • OPTIONALE EXTRAS • • ACCESSORI OPZIONALI • • オプションパーツ •

993102030023

· PEGASUS KNIGHT
· CHEVALIER PÉGASE
· CABALLERO DEL PEGASO
· PEGASUSRITTER
· CAVALIERE SU PEGASO
· ペガサスナイト



· BOWMAN · BOGENSCHÜTZEN
· ARCHER · ARCIERE
· ARQUERO · ボウマン

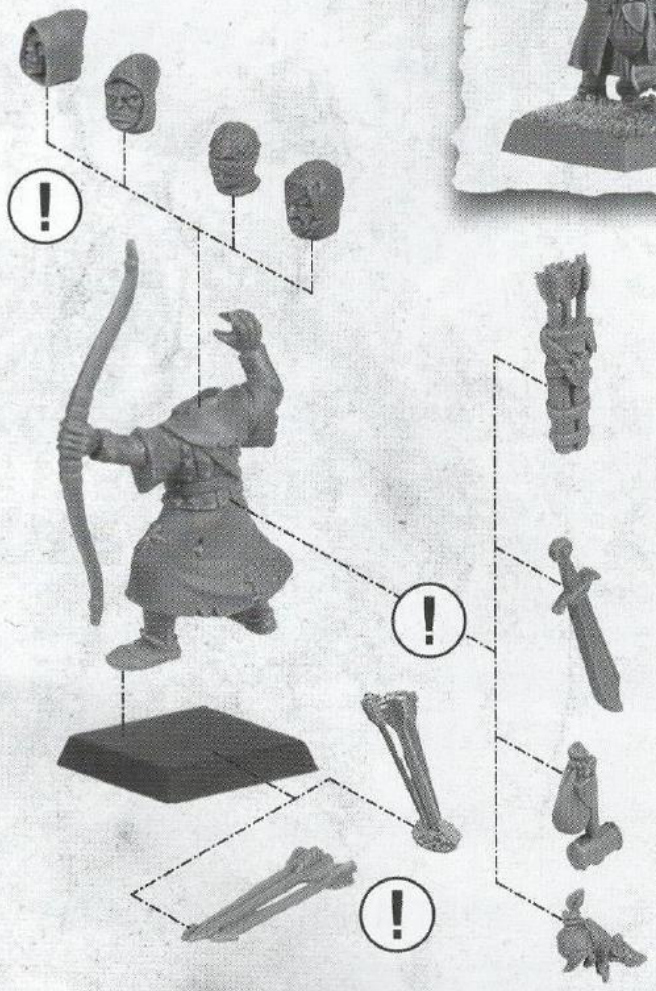

· CHAMPION · CHAMPION
· CHAMPION · CAMPIONE
· JEFE · チャンピオン

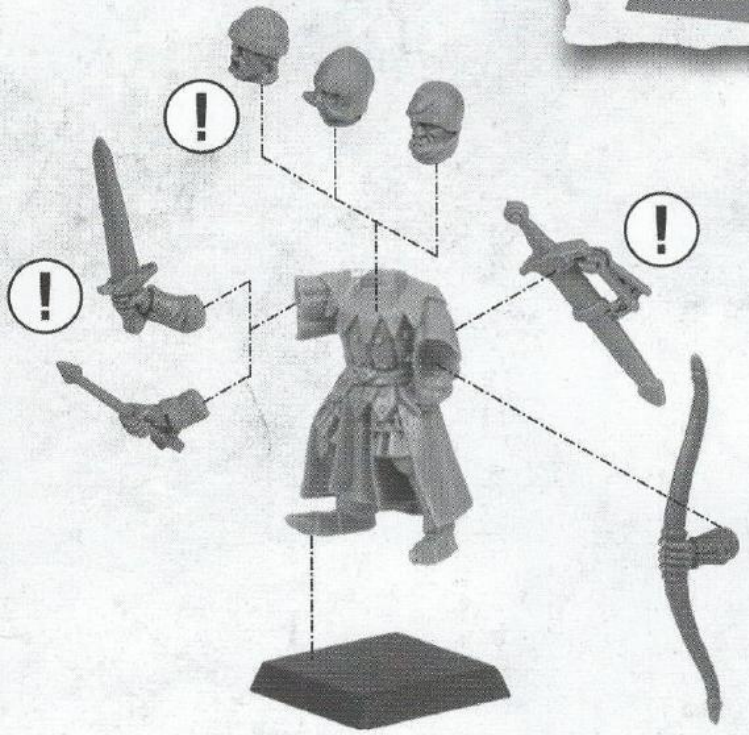

· STANDARD BEARER · STANDARTENTRÄGER
· PORTE-ÉTENDARD · ALFIERE
· PORTAESTANDARTE · スタンダードベアラー

· MUSICIAN · MUSIKER
· MUSICIEN · MUSICO
· MÚSICO · ミュージシャン

· STAKES
· PIEUX
· ESTACAS
· PFÄHLE
· PALIZZATA
· 杭

· MAN-AT-ARMS · LANDSKNECHTE
· HOMMES D'ARMES · ARMIGERO
· HOMBRE DE ARMAS · マン・アット・アームズ



· CHAMPION · CHAMPION
· CHAMPION · CAMPIONE
· JEFE · チャンピオン

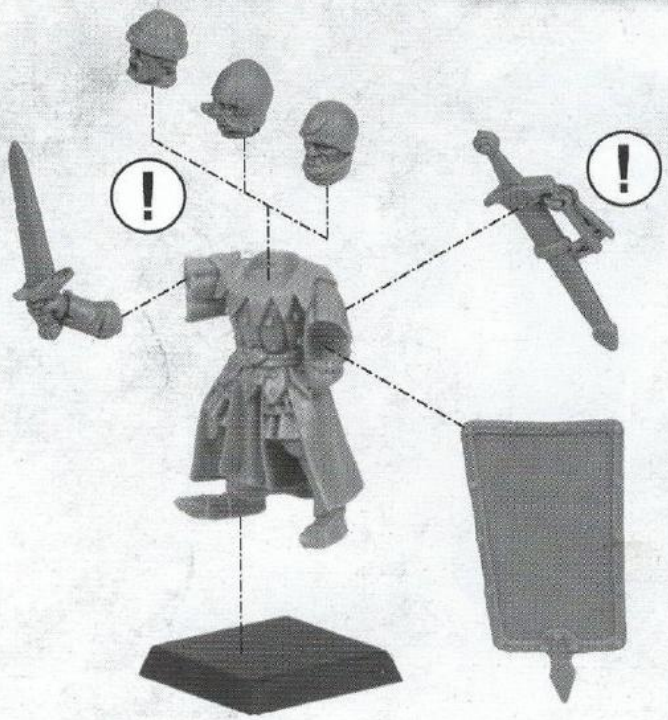

· STANDARD BEARER · STANDARTENTRÄGER
· PORTE-ÉTENDARD · ALFIERE
· PORTAESTANDARTE · スタンダードベアラー

· MUSICIAN · MUSIKER
· MUSICIEN · MUSICO
· MÚSICO · ミュージシャン

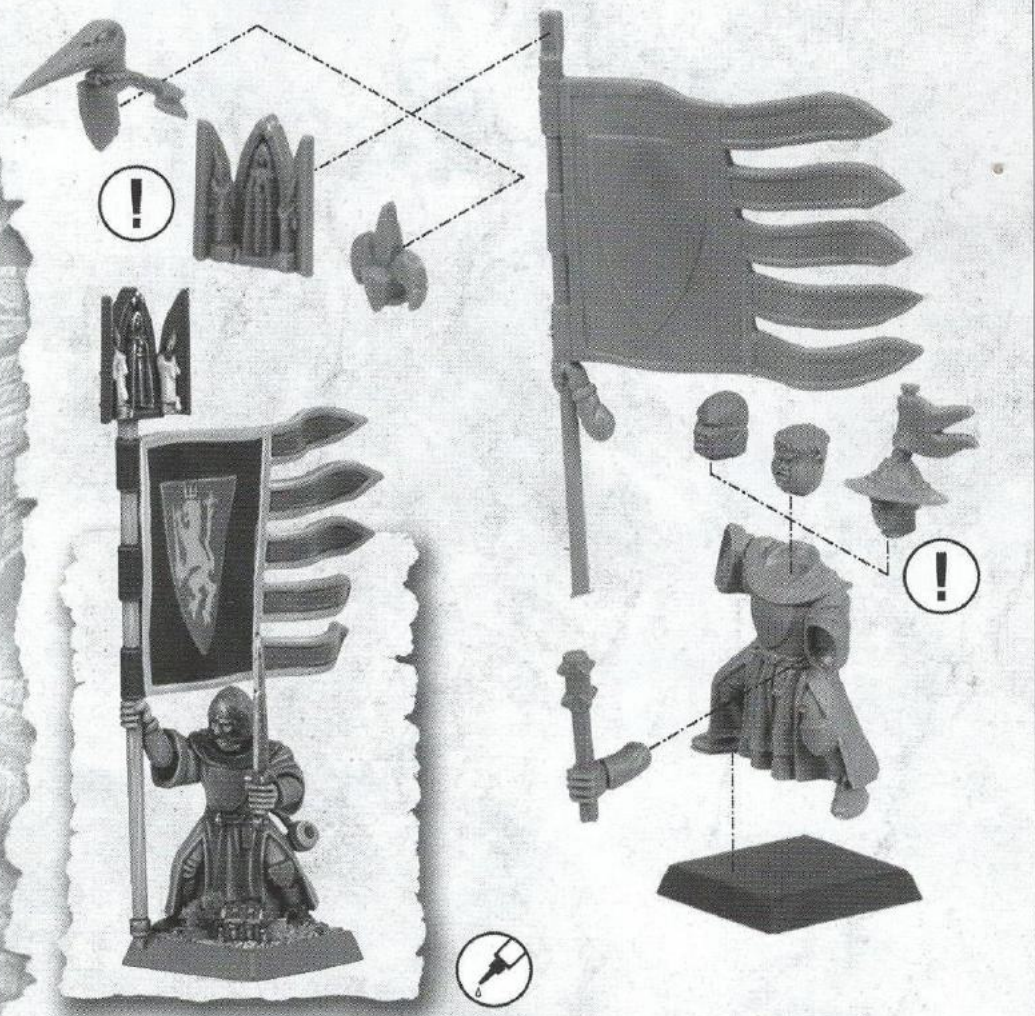



· KNIGHT ERRANT
· CHEVALIER ERRANT
· CABALLERO NOVEL
· FAHRENDER RITTER
· CAVALIERE ERRANTE
· ナイトエラント



· KNIGHT OF THE REALM
· CHEVALIER DU ROYAUME
· CABALLERO DEL REINO
· RITTER DES KÖNIGS
· CAVALIERE DEL REAME
· ナイト・オヴ・ザ・レルム



· CHAMPION · CHAMPION
· CHAMPION · CAMPIONE
· JEFE · チャンピオン



· STANDARD BEARER · STANDARTENTRÄGER
· PORTE-ÉTENDARD · ALFIERE
· PORTAESTANDARTE · スタンダードベアラー

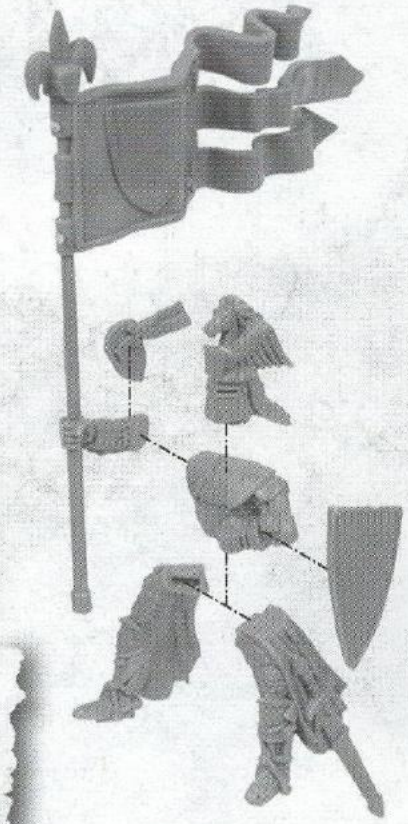
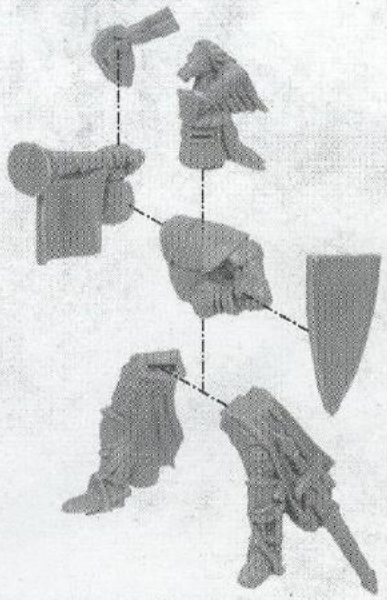
· MUSICIAN · MUSIKER
· MUSICIEN · MUSICO
· MÚSICO · ミュージシャン